






Arbeitsstättennachweis

<p>Firmenstempel</p> 	<p>Einsatzdatum und Uhrzeit</p> 
<p>Amtliches Kennzeichen</p> 	<p>Kunde / Einsatzort</p> 
<p>Name und Anschrift des Fahrers</p> 	

Dieser Nachweis ist vor Abstellen des Fahrzeuges auszufüllen und zusammen mit dem Parkausweis gut sichtbar auszulegen.